

Обновление программного обеспечения беспроводного терминала

Для проверки актуальности текущей версии программного обеспечения беспроводного терминала следует выбрать пункт «Картридер» в слайд-меню левой боковой панели.

18:22



Пользователь:
sale_mobile

Журнал заказов



Обработанные заказы

Заказ



Очередь заказов



Отмена

Настройки



Пользователь



Магазины



ККТ




Картридер




О приложении

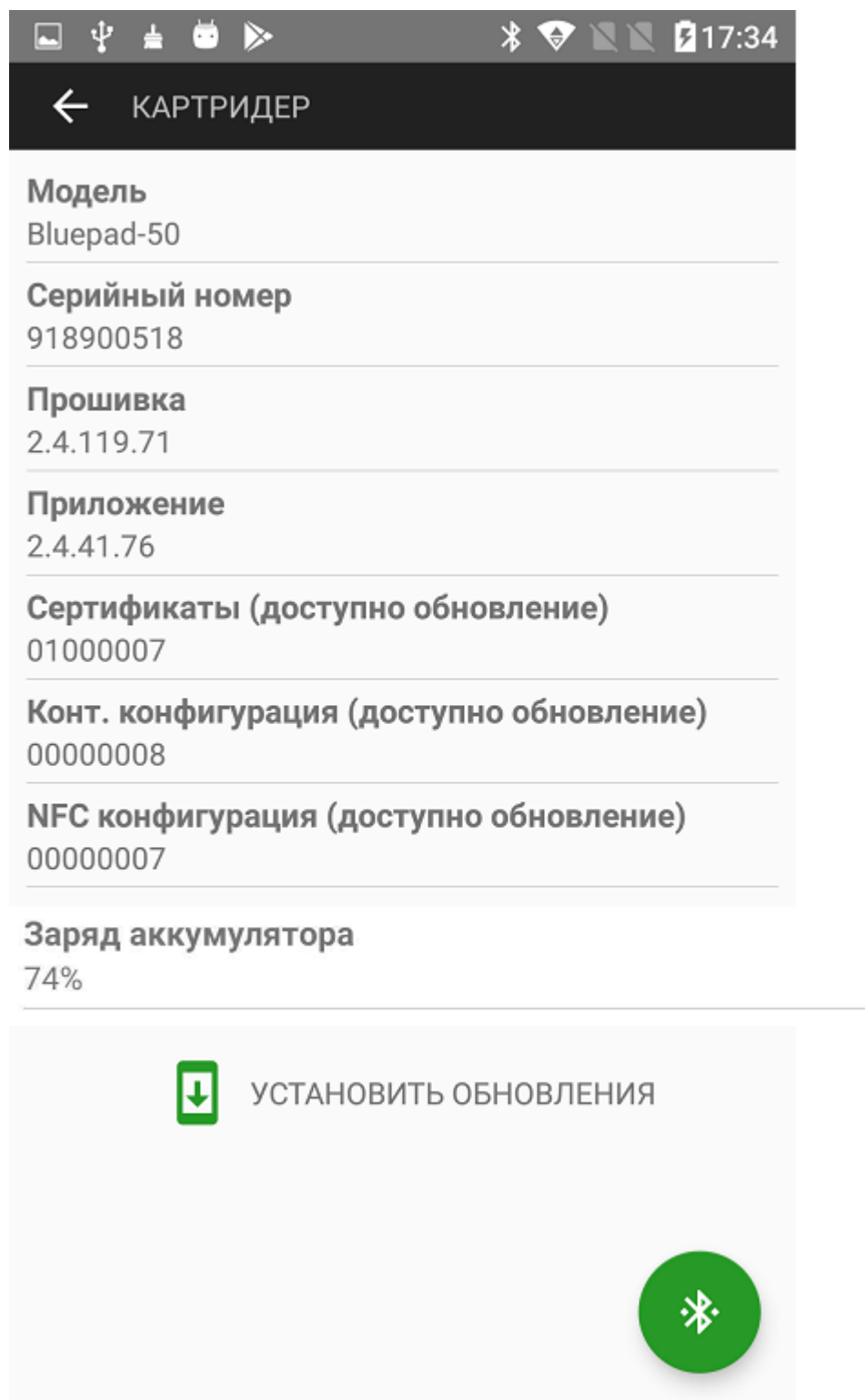


Если в настоящий момент беспроводной терминал не соединен со смартфоном, то данные о терминале не будут отображены.



Если беспроводной терминал соединен со смартфоном, на экране отобразится подробная информация о терминале, а также информация о текущих версиях сертификатов и конфигураций и доступности их обновлений. Нажатие на кнопку «УСТАНОВИТЬ ОБНОВЛЕНИЕ» инициирует установку обновленного программного обеспечения на беспроводной терминал.

 **Внимание!** Приведены скриншоты для разных типов беспроводных терминалов.



15:00



КАРТРИДЕР



Модель

QPOS Mini

Серийный номер

271206FFFF0000000001

Прошивка (доступно обновление)

5.62.3.53

Hardware

A27C_P1

Заряд аккумулятора

100%

**Во время обновления необходимо держать
картридер подключённым к зарядке!**



УСТАНОВИТЬ ОБНОВЛЕНИЕ



Если текущие версии программного обеспечения беспроводного терминала актуальны, то кнопка обновления не отобразится.

