

Детализация операции

Если операция по каким-либо причинам не была фискализирована, то это можно сделать помощью пункта «Отправить на фискализацию» контекстного меню мониторинга операций. Можно посмотреть подробности операции, выбрав в контекстном меню (вызывается нажатием правой кнопкой мыши на строке интересующей операции) пункт «Детализация операции».

Параметры, отображаемые в окне «Детализация операции» представлены в табл. ниже.

Общий список параметров детализации операции

Название параметра	Комментарий
Общая информация	
№ в заказе	Номер операции в заказе.
Тип	Тип операции. Например, <i>Оплата</i> .
Состояние	Состояние операции. Например, <i>Завершено успешно</i> .
Начало	Дата и время начала операции.
Окончание	Дата и время окончания операции.
Валюта	Валюта операции.
Сумма	Сумма операции.
Сумма снятия	Сумма снятия.
Сумма авторизации.	Сумма авторизации.
Мошенничество	Информация о мошенничестве.
Ошибка	Сообщение об ошибке.
Рекомендации по устранению ошибки	Рекомендации по устранению ошибки.
Информация о платежном средстве	
Платежная система	Например, <i>Visa</i> .
Подтип платежной системы	Например, <i>Visa Gold</i> .
Номер платежного средства	Например, <i>411111*****1111</i> .
Держатель карты	Например, <i>Ivanov Ivan</i> .
Окончание действия карты	Дата окончания срока действия карты (ММ/ГГ).
Банк-эмитент	Наименование банка-эмитента.
Страна банка	Страна банка-эмитента.
Информация о платеже	
Процессинг	Наименование процессинга.
Протокол	Наименование протокола.
ID платежа в системе [ПС]	Номер платежа при оплате электронной наличностью
Режим оплаты	Режим платежа (возможные режимы - <i>ECOM, CASH, POS key entry, MOTO, POS</i>).
ARN	Значение ARN
Расчетные сведения (биллинг)	
Billing PostalCode	Почтовый индекс покупателя.
Billing Address	Адрес покупателя.
Billing Name	Фамилия покупателя.
Billing Phone	Телефон покупателя.
Billing Email	E-mail адрес покупателя.

Прочая информация	
IP покупателя	IP-адрес покупателя.
Пользователь	Пользователь предприятия, выполнивший операцию.

В детализации операции может отображаться дополнительная вкладка «Чек» в том случае, если при создании заказа, его подтверждении или отмене были переданы данные чека. На этой вкладке отображаются все полученные от предприятия данные по чеку для конкретной операции.

Детализация операции: 3967769

Общая информация
Чек
Уведомления
Фискальный чек

Чек валиден

```

<items>
  <item id="1">
    <price>150.00</price>
    <quantity>2.37</quantity>
    <amount>355.50</amount>
    <tax>vat20</tax>
    <product>8702059</product>
    <name>Сaxap</name>
    <fpmode>3</fpmode>
  </item>
  <item id="2">
    <price>128.00</price>
    <quantity>5</quantity>
    <amount>640.00</amount>
    <tax>vat120</tax>
    <product>8702058</product>
    <name>Макароны, пачка 500 г</name>
    <fpmode>4</fpmode>
  </item>
  <item id="3">
    <price>370.00</price>
    <quantity>2.658</quantity>
    <amount>983.46</amount>
    <tax>vat10</tax>
    <product>8702057</product>
    <name>Котлеты п\ф</name>
    <fpmode>5</fpmode>
  </item>
  <item id="4">
    <price>49.00</price>
    <quantity>6</quantity>

```

Вкладка «Чек» окна детализации операции

Если над данными чека отображается надпись «Чек валиден», то все данные чека приняты успешно и соответствуют нужным форматам.

Если над данными чека отображается надпись «Чек не валиден», то все данные чека приняты неуспешно (не полностью) или не соответствуют нужным форматам.

В детализации операции отображается дополнительная вкладка «Уведомления». На этой вкладке отображаются все уведомления, отправленные покупателю по детализируемой операции. Параметры, отображаемые на вкладке «Уведомления» представлены в табл. ниже.

Список параметров уведомлений

Название параметра	Комментарий
Тип	Тип отправленного покупателю уведомления – Письмо или СМС.

Начало формирования	Дата и время начала формирования уведомления (в часовом поясе предприятия)
Окончание формирования	Дата и время окончания формирования уведомления (в часовом поясе предприятия)
Статус	Текущее состояние уведомления (<i>Completed, Failed, InProgress, Enqueued</i>). Над таблицей имеется дополнительная кнопка «Обновить», нажатие которой позволяет актуализировать статус уведомлений.
Адрес	Email адрес, на который было отправлено уведомление

Здесь можно произвести такие действия над уведомлениями, как просмотр отправленного уведомления, переотправка уведомления покупателю, а также отправка уведомления покупателю с переформированием.

Для выбора необходимого действия следует зайти в контекстное меню уведомления, для чего нажать правую кнопку мыши на интересующем уведомлении. В появившемся контекстном меню можно выбрать необходимое действие над уведомлением.

Общая информация Чек Уведомления Фискальный чек			
<div>Обновить Отправить уведомление</div>			
Тип	Начало формирования	Окончание формирования	Статус
Письмо	15.11.2017 13:01:31 (GMT +03:00)	15.11.2017 13:01:40 (GMT +03:00)	Completed
<div> Показать Переотправить плательщику Переформировать и отправить Переформировать по инд. шаблону и отправить Печать Экспорт в PDF </div>			

Контекстное меню уведомления

Если в таблице не отображается ни одного уведомления, то можно инициировать его отправку с помощью кнопки «Отправить уведомление».

Для обновления статуса отображаемых уведомлений следует использовать кнопку «Обновить».

Выбор пункта «Показать» в контекстном меню вызывает открытие нового окна с текстом отправленного сообщения.

Уведомление

Уважаемый покупатель Testov Test T.,

Информация о платеже:

КАССОВЫЙ ЧЕК №98
Ассист, Шаумяна 4, ИНН 7704582421
дом 3
Смена: 6
ПРИХОД

1. 8702059 Сахар 2.37 * 150.00 = 355.50
НДС 20% АВАНС

2. 8702058 Макароны, пачка 500 г 5 * 128.00 = 640.00
НДС РАСЧ. 20/120 ПОЛНЫЙ РАСЧЁТ

3. 8702057 Котлеты п\ф 2.658 * 370.00 = 983.46
НДС 10% ЧАСТИЧНЫЙ РАСЧЁТ И КРЕДИТ

4. 8702056 Молоко, 1 л 6 * 49.00 = 294.00
НДС 0% ПЕРЕДАЧА В КРЕДИТ

ИТОГО: 2272.96
ИТОГО с НДС 0%: 294.00
СУММА НДС 10%: 89.41
СУММА НДС РАСЧ. 20/120: 106.67
СУММА НДС 20%: 59.25
БЕЗНАЛИЧНЫМИ: 2272.96
Сайт ФНС: www.nalog.ru
Сайт ОФД: <https://demo.ofd.ru/>
СНО: УСН ДОХОД - РАСХОД

Номер платежа (BillNumber): 5747514239162405
Название предприятия: fiscalization_chequeitem

Экспорт в PDF Переотправить плательщику Переформировать и отправить

Печать Переформировать по инд. шаблону и отправить Закрыть окно

Просмотр уведомления


Кнопки, расположенные в нижней части окна, позволяют закончить просмотр отправленного уведомления, выполнив одно из следующих действий:

- **Экспорт в PDF** – экспорт данного уведомления в файл формата PDF;
- **Переотправить плательщику** – отправить текущее уведомление заново, например, по другому адресу;
- **Переформировать и отправить** – сформировать уведомление заново с тем же шаблоном, например, после редактирования шаблона, и отправить результат плательщику;
- **Печать** – печать данного уведомления;
- **Переформировать по инд. шаблону и отправить** – сформировать уведомление заново с выбором шаблона по настройкам предприятия, например, при создании индивидуального шаблона, и отправить результат плательщику;
- **Закрыть окно** – закрыть окно просмотра уведомления.



Если для данного типа уведомления у предприятия настроено использование HTML-шаблона, то после выбора пункта «Показать» в новом окне браузера отображается только HTML-уведомление без дополнительных кнопок в нижней части окна.

ИНФОРМАЦИЯ О ПЛАТЕЖЕ



Результат операции:	Завершено успешно
Номер платежа:	5747514239545997
Продавец:	fiscalization_chequeitem
Покупатель:	Testov Тест Testovich
Дата:	22.01.2019 17:33:43 (GMT +03:00)
Сумма:	2 722.96 RUB
Платежное средство:	MasterCard ****4468
Код авторизации:	X52424
Ссылка на чек:	http://s.t.assist.ru/e/jJ9143aZf56Ppho

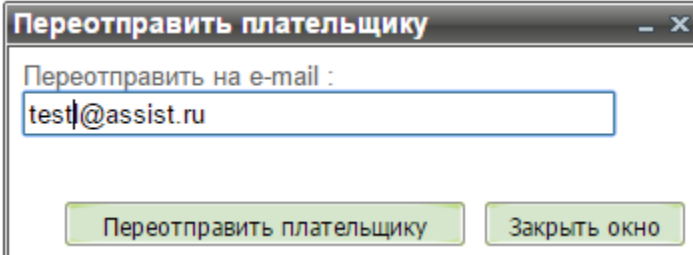
По всем вопросам, связанным с выполнением заказа, обращайтесь в
fiscalization_chequeitem по адресу:

С уважением,
Служба технической поддержки
Группа компаний Assist
www.assist.ru

Просмотр HTML-уведомления

Печать этого уведомления или его экспорт в pdf можно осуществить стандартными средствами операционной системы.

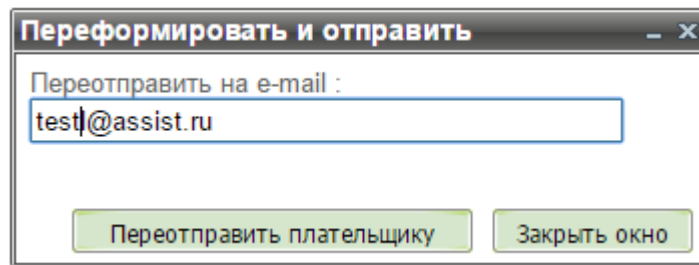
Выбор пункта «Переотправить плателъщику» в контекстном меню вызывает открытие нового окна, в котором можно изменить адрес для отправки уведомления.



Окно переотправки уведомления

В нижней части окна расположены две кнопки – «Переотправить плателъщику», нажатие которой осуществляет отправку уведомления по указанному адресу, и «Закреть окно», нажатие которой отменяет переотправку уведомления.

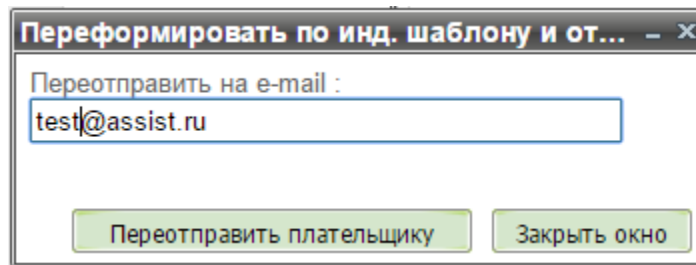
Выбор пункта «Переформировать и отправить» в контекстном меню вызывает открытие нового окна, в котором также можно изменить адрес для отправки уведомления.



Окно переформирования уведомления

В нижней части окна расположены две кнопки – «Переотправить плательщику», нажатие которой осуществляет формирование заново и отправку уведомления по указанному адресу, и «Заккрыть окно», нажатие которой отменяет переформирование уведомления.

Выбор пункта «Переформировать по инд. шаблону и отправить» в контекстном меню вызывает открытие нового окна, в котором также можно изменить адрес для отправки уведомления.



Окно переформирования уведомления по инд. шаблону

В нижней части окна расположены две кнопки – «Переотправить плательщику», нажатие которой осуществляет формирование уведомления по индивидуальному шаблону с повторной загрузкой данных и отправку уведомления по указанному адресу, и «Заккрыть окно», нажатие которой отменяет переформирование уведомления.

Выбор пункта «Печать» в контекстном меню вызывает открытие диалогового окна печати данного уведомления (внешний вид окна печати и его функционал определяется браузером пользователя). Здесь можно отправить уведомление на доступный принтер для печати или отменить печать.

Выбор пункта «Экспорт в PDF» в контекстном меню экспортирует данное уведомление в файл формата PDF. Если для данного типа уведомления у предприятия настроено использование HTML-шаблона, то пункт «Экспорт в PDF» в контекстном меню неактивен. Для экспорта следует выбрать пункт «Показать» и воспользоваться стандартными средствами операционной системы.

В детализации операции может отображаться дополнительная вкладка «Фискальный чек» в том случае, если эта операция была фискализирована. На этой вкладке отображаются данные фискального чека, отправленные в ФНС по детализируемой операции.

Детализация операции: 3967769

Общая информация

Чек

Уведомления

Фискальный чек

ID : 313132
Мерчант : fiscalization_chequeitem (747514)
Тип операции : sell
Номер заказа : 20181220_1653
Регистрационный номер ККТ : 7704582421017264
Дата создания : 20.12.2018 16:54:13
Дата последнего изменения : 20.12.2018 16:54:16
Дата чека : 02.01.2019 23:29:00
Заводской номер ФН : 9999078902000435
Номер фискального документа : 137
Смена : 6
Номер в смене : 98
Фискальный признак : 4095079225
Сумма оплаты : 2272.96
Итоговая сумма документа : 2272.96
Статус : Success
Код ошибки : 0
Ошибка :
Вид оплаты : Банковская карта
Источник : Assist
Система налогообложения : УСН ДОХОД - РАСХОД

Номер позиции	Текст позиции	Цена	Количество	Общая сумма позиции	Код налога	Налог	Код способа расчёта	Способ расчёта
1 8702059	Сахар	150,00	2,370	355,50	vat20	НДС 20%	3	Аванс
2 8702058	Макароны, пачка 500 г	128,00	5,000	640,00	vat120	НДС РАСЧ. 20/...	4	Полный расчёт
3 8702057	Котлеты п\ф	370,00	2,658	983,46	vat10	НДС 10%	5	Частичный расчёт и кредит
4 8702056	Молоко, 1 л	49,00	6,000	294,00	vat0	НДС 0%	6	Передача в кредит

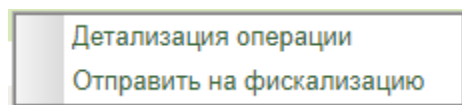
Данные фискального чека

В нижней части вкладки в виде таблицы отображается информация по позициям чека.

Список параметров позиций чека

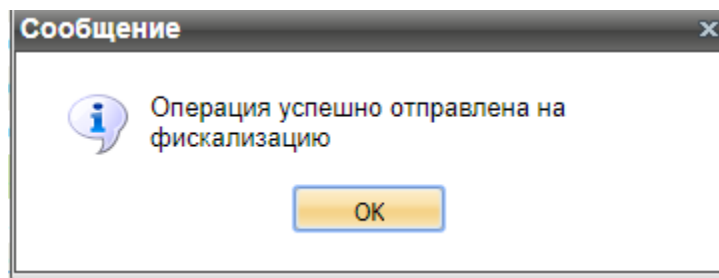
Название параметра	Комментарий
Номер позиции	Позиция в чеке (уникальное число для чека).
Текст позиции	Код и наименование товара/услуги.
Цена	Стоимость единицы товара (услуги).
Количество	Количество/объем товара/услуги в единицах измерения товара (может быть дробным числом)
Общая сумма позиции	Стоимость позиции (цена*количество).
Код налога	Идентификатор ставки налога, см. справочник
Налог	Ставка налога, см. справочник .
Код способа расчета	Код способа расчета, см. справочник .
Способ расчета	Наименование способа расчета, см. справочник .

Если операция по каким-либо причинам не была фискализирована, то это можно сделать помощью пункта «Отправить на фискализацию» контекстного меню мониторинга операций.



Контекстное меню мониторинга операций

Далее появится сообщение об отправке на фискализацию:



Сообщение об отправке на фискализацию

Теперь для данной операции пункт контекстного меню «Отправить на фискализацию» станет неактивным, а в детализации операции появится вкладка «Фискальный чек».

[Наверх](#)